

翰党校字〔2020〕1号

关于举办2020年上半年党校入党积极分子、党员 发展对象和预备党员网络专题培训班的通知

院团委、各党支部：

为深入学习贯彻习近平新时代中国特色社会主义思想 and 党的十九大精神，加强入党积极分子、党员发展对象和预备党员的教育培养，按照《中国共产党发展党员工作细则》和《普通高等学校学生党建工作标准》等相关文件精神，拟于5月起，对我院入党积极分子、党员发展对象和预备党员进行短期网络培训，具体事项如下。

一、培训对象

符合条件并经各二级党组织报送，需要参加培训的全体师生入党积极分子、党员发展对象和预备党员。

二、培训时间

本次培训学习时长为1个月，开班时间另行通知。

三、培训平台

本次党校的教学培训依托国家教育行政学院大学生网络党校（www.uucps.edu.cn）平台组织实施，参训学员在此进行实名

注册，登录后使用统一发放的学习卡参加学习（已注册过的学员可直接登录并使用学习卡）。培训期间参训学员还可下载大学生网络党校的移动客户端（学习公社 App）随时登录学习，亦可关注“大学生网络党校”微信公众号了解各类资讯信息。

四、内容与要求

培训根据参训对象教育实际分类设计学习内容，培训分课程学习、交流研讨、撰写思想汇报、在线考试四个环节。

1.课程学习：参训学员在培训期间须完成相应学时的学习任务，大学生入党积极分子、党员发展对象须完成不少于 24 学时（45 分钟/学时）的必修课程学习。参训学员可自主选学选修课程。

2.交流研讨：培训期间，参训学员结合培训心得和学习实际，围绕“我身边的战‘疫’故事”“如何理解爱国，你是如何爱国的？”“我对党的认识”“我的入党初心”等主题进行网上集中研讨。此外，大学生网络党校互动社区将设立主题研讨区，参训学员可在论坛内与全国范围内的大学生进行广泛的交流与互动，分享学习成果。

3.撰写思想汇报：参训学员结合培训目的、培训内容和自身学习实际，围绕“厚植爱国主义情怀 争做新时代学生楷模”主题，撰写一篇 800 字左右的思想汇报，作为本次培训的学习成果。

4.在线考试：参训学员在完成课程学时考核要求后参加在线考试，考试内容包括培训课程所学内容及党的基本知识，题型为单选、多选、判断，考试时间为 60 分钟，合格分数为 60 分。

培训结束后，完成培训考核要求的参训学员可以在大学生网络党校在线打印学时证明，培训计入相关档案。

五、管理服务

（一）本次培训组织管理与教学辅导由各二级学院专职辅导员负责。具体职责见《大学生网络党校班级管理员工作手册》。

（二）学习过程中如有问题可通过以下渠道进行咨询：

1.咨询本校负责本次培训的班级管理员；

2.咨询国家教育行政学院大学生网络党校：

（1）通过平台登录后的客服浮窗咨询高教客服老师；

（2）学员服务热线电话：400-811-9908

六、其他事项

请各党支部将符合条件并需要参加培训的学员名单于5月8日前报送至行政楼705党委办公室。学院党校将根据各党支部报送的学员名单，进行编班、统一发放学习卡。

附件：学员APP操作手册

中共南京中医药大学翰林学院委员会办公室

2020年4月20日

附件：

中国教育干部网络学院 新版 APP 学员操作手册 (通用版)

注：本手册中图片仅供参考，因实际网络培训项目要求不同，实际参训项目可能只涉及其中部分内容，
请学员以实际登陆页面显示及参训网络培训项目教学要求为准。

一、安装下载

登录中国教育干部网络学院首页（<http://www.enaee.edu.cn/>），用微信扫描首页上的“网院 APP 下载”二维码（图 1-1），根据页面提示，用手机浏览器打开页面，下载安装包，安装“学习公社”APP。

图 1-1 中国教育干部网络学院首页





图 1-2 安装指南

二、选择平台



图2 培训平台选择

打开 APP 后，请选择相应培训所在平台“**大学生网络党校**”。选择后进入平台首页。

如需选择其他平台进行培训，请点击首页右上角图标，返回平台选择页面

三、APP 首页

在学习公社 APP 首页(图 2)中可浏览大学生网络党校发布的相关新闻及各种文件。通过相应端口,跳转至各功能页面,完成网络学习任务,设置个人信息,与其他学员好友沟通交流等。



图 3 学习公社 APP 首页

四、注册登录

点击首页右下角的“个人空间”，进入个人空间页面。点击页面上方的“请登录”，如已注册用户可直接输入用户名和密码完成登录。如尚未注册，则点击页面右上角的“注册”，进入注册页面，完成注册。

如学员忘记用户名或密码，可用注册时的手机号作为用户名进行登录，点击“忘记密码”可按照提示操作进行重置



五、绑定学习卡（如在 PC 端已使用学习卡，则跳过此步骤）

学员在绑定学习卡后方可进入相应的项目和班级进行学习。

进入个人空间页面，点击绑定学习卡，进入学习卡绑定页面，输入下发的学习卡卡号，点击“确认使用学习卡”即可。

如学员在 PC 端已经使用学习卡，则手机端无需再次使用。如所参加的培训未要求使用学习卡，学员也无需使用学习卡。

使用学习卡后，学员所参加的培训项目可在“个人空间-我的项目”中查看选择。



六、进入参训项目

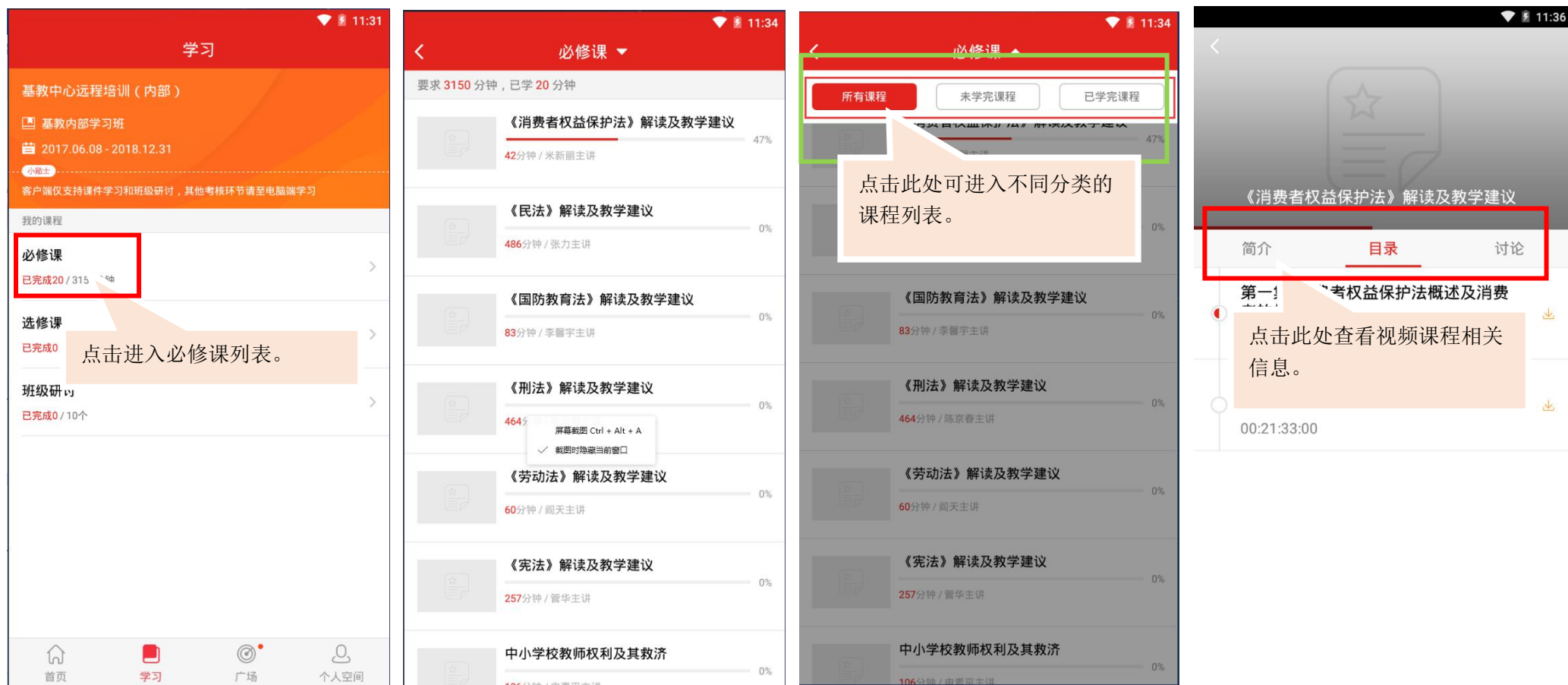
选择参训项目。学员使用学习卡后，学员可如上图 4 中所示，在“个人空间-我的项目”中选择。也可在点击“学习”，进入学习页面，在此页面选择项目。选择好后，点击返回键即可看到项目、班级及学习要求（APP 仅支持课程观看及班级研讨，其他考核环节请在 PC 网页端完成）（重新登录账号、重新下载 APP 及更换手机进行登录均需要重新选择项目）。



图 6 进入参训项目

七、必修课学习

在学习页面中点击“必修课”，进入课程列表页面。点击课程栏，进入相应的课程页面。请按照下列图片中的说明进行操作观看。课程请横屏观看。



八、选修课学习

点击“学习-选修课”，进入选修课列表。首次进入选修课需在选课区添加自己需要的选修课课程。选择课程后即可在选修课列表中看到所选课程。点击课程即可进入课程页面。页面内容与操作方式与必修课一致。

如所选课程不够考核时间，可在重新进入选课区继续选择，不要求一次性选足考核要求的数量。

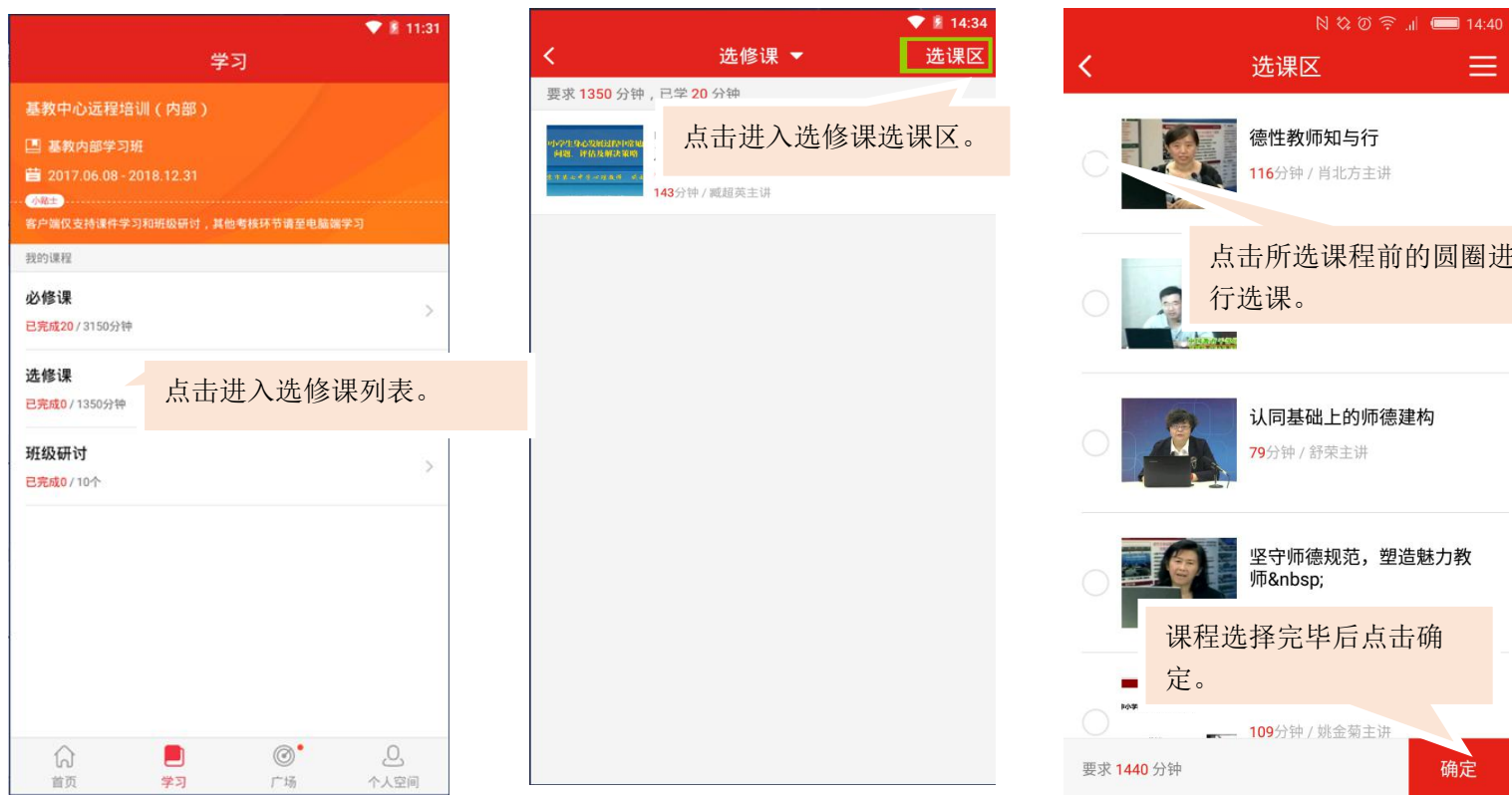


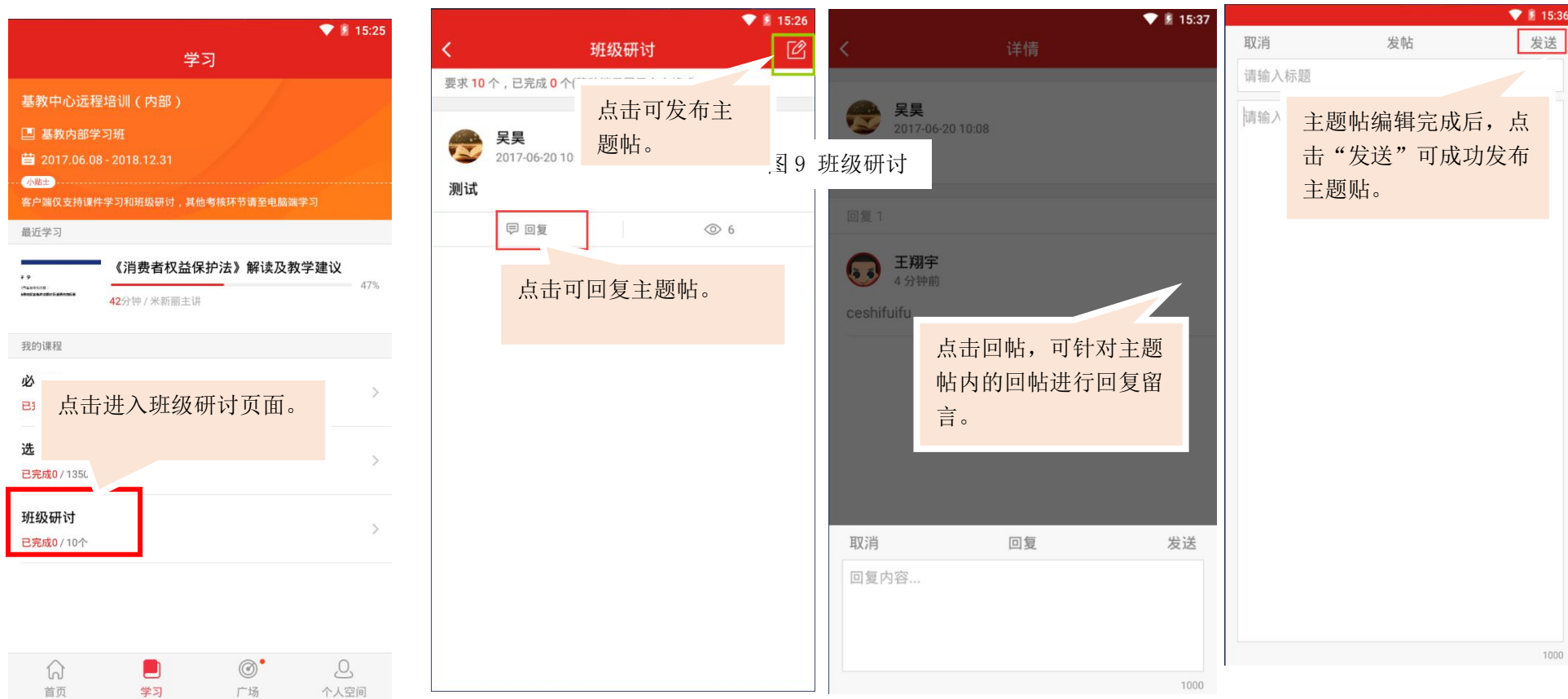
图8 选修课学习

九、班级研讨

点击“学习-班级研讨”进入班级研讨页面。页面显示的是班级内发布的主题研讨帖。

点击主题研讨帖左下方的回复，可浏览该主题研讨帖下的回帖，还可对该研讨帖进行留言回复。主题帖右下角显示的是该主题研讨帖被浏览的次数。

点击页面右上角的图标可发布主题研讨帖。



十、作业/研修成果

点击“学习-作业/研修成果”即可提完成相应考核。（作业与研修成果操作方法一致，现已研修成果为例进行说明）。

点击“研修成果”后可查看培训项目下要求的所有研修成果。点击“撰写”即可进入撰写提交页面。按页面提示进行操作即可。为保证研修成果快速上传并格式无误，此处建议用附件形式上传自己的研修成果。

点击“提交”后将无法修改自己的研修成果，请学员慎重提交。如需继续修改自己的研修成果，可点击保存，暂存自己的研修成果以便后期修改。



十一、直播课程

点击“学习-直播课堂”进入直播课堂页面，选择想要观看的课程，进入课程页面，点击“开始学习”即可收看课程。



图 11-直播课堂

十二、项目文件

点击“个人空间-培训计划/班级公告”可浏览项目的相关文件。请随时关注相关文件，了解学习进程及要求。

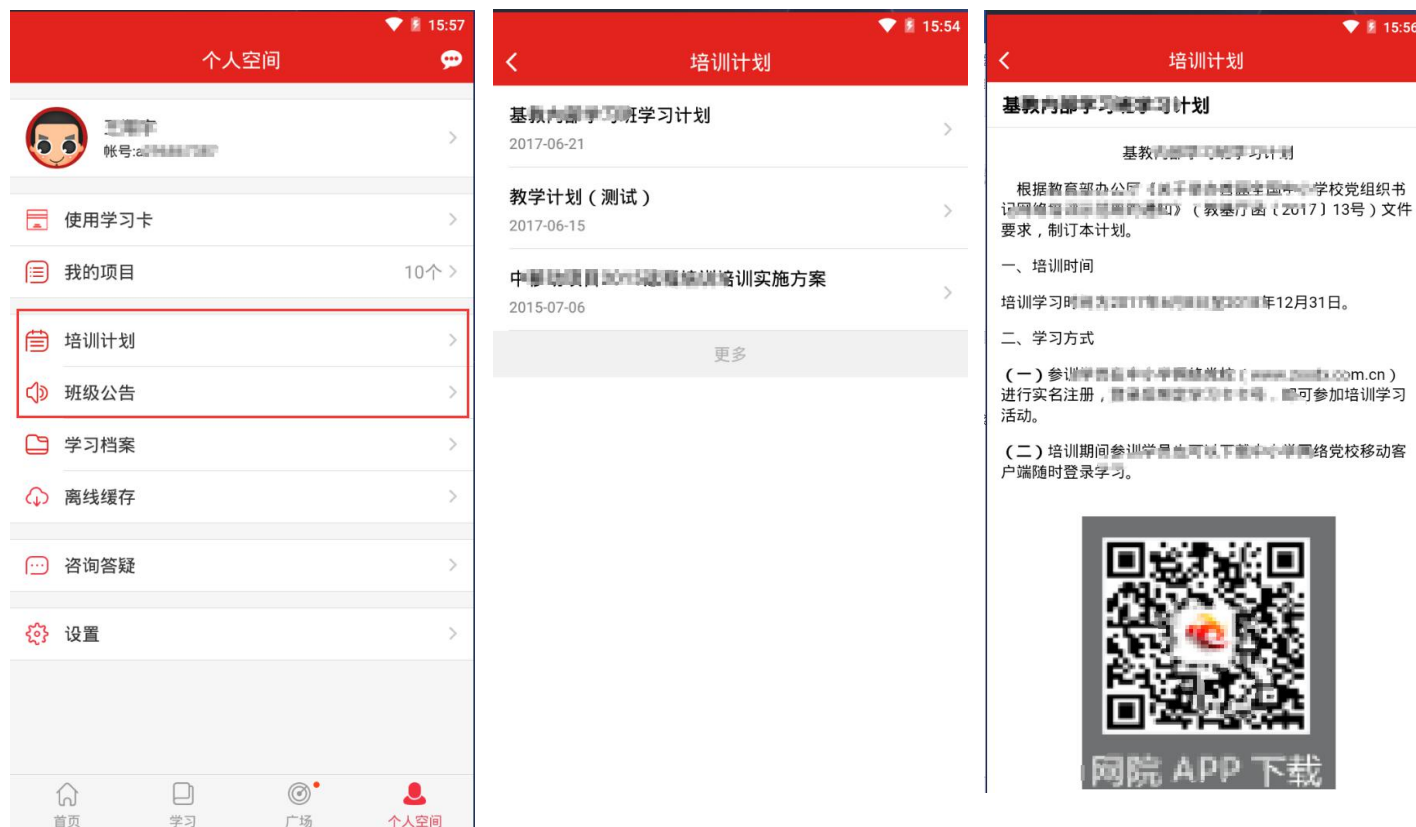


图 12 项目文件

十三、学习档案与电子证书

点击“个人中心-学习档案”可查看自己的学习档案，了解学习进度和具体内容。合格学员可在右上角点击“电子证书”，查看自己的证书

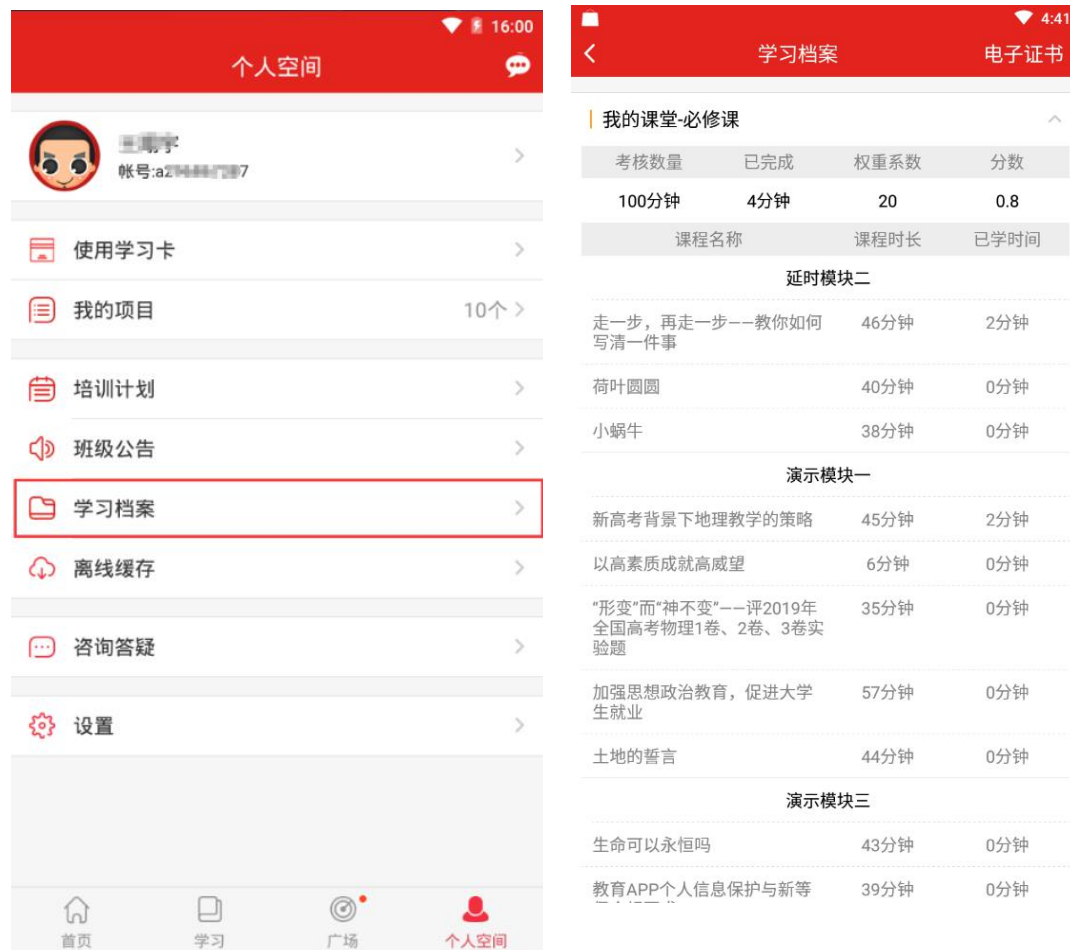


图 13 学习档案与电子证书

十四、离线缓存

离线缓存是为了应对学员在无网络环境下学习的需求开发的功能。学员在有网络的环境下，在课程信息页面点击黄色下载按钮，即可将该课程缓存至手机中。在无网络时学员可点击“个人中心-离线缓存”找到此先缓存在手机中的视频进行观看。学员观看完毕后，进入有网络的环境中，再次打开学习公社 app，观看的学情会自动上传更新。

缓存文件不同于下载文件，无法在其他视频播放器中观看。学员清除手机文件时，可能清理掉缓存课程，请务必注意。

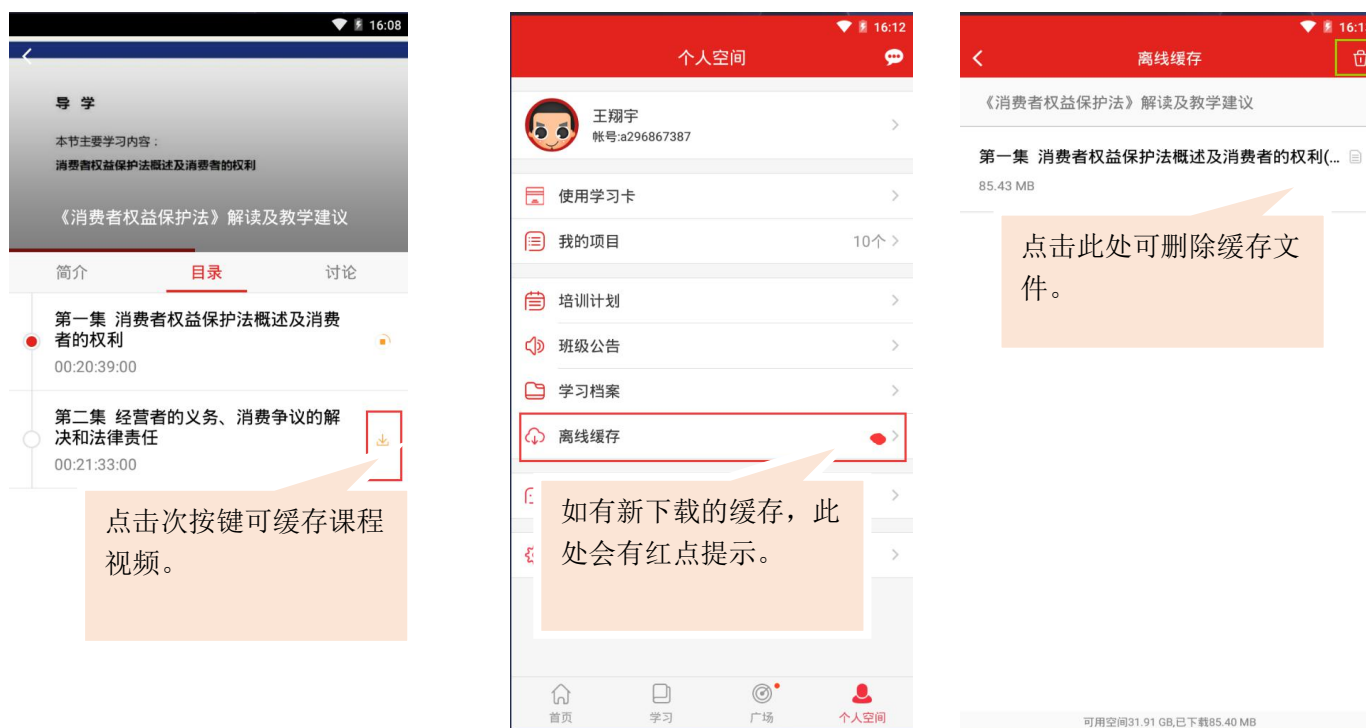


图 14 离线缓存

十五、咨询答疑

学员在首页的页面中上部和个人中心页面均可找到“咨询答疑”按键。点击后即可向客服人员进行咨询。

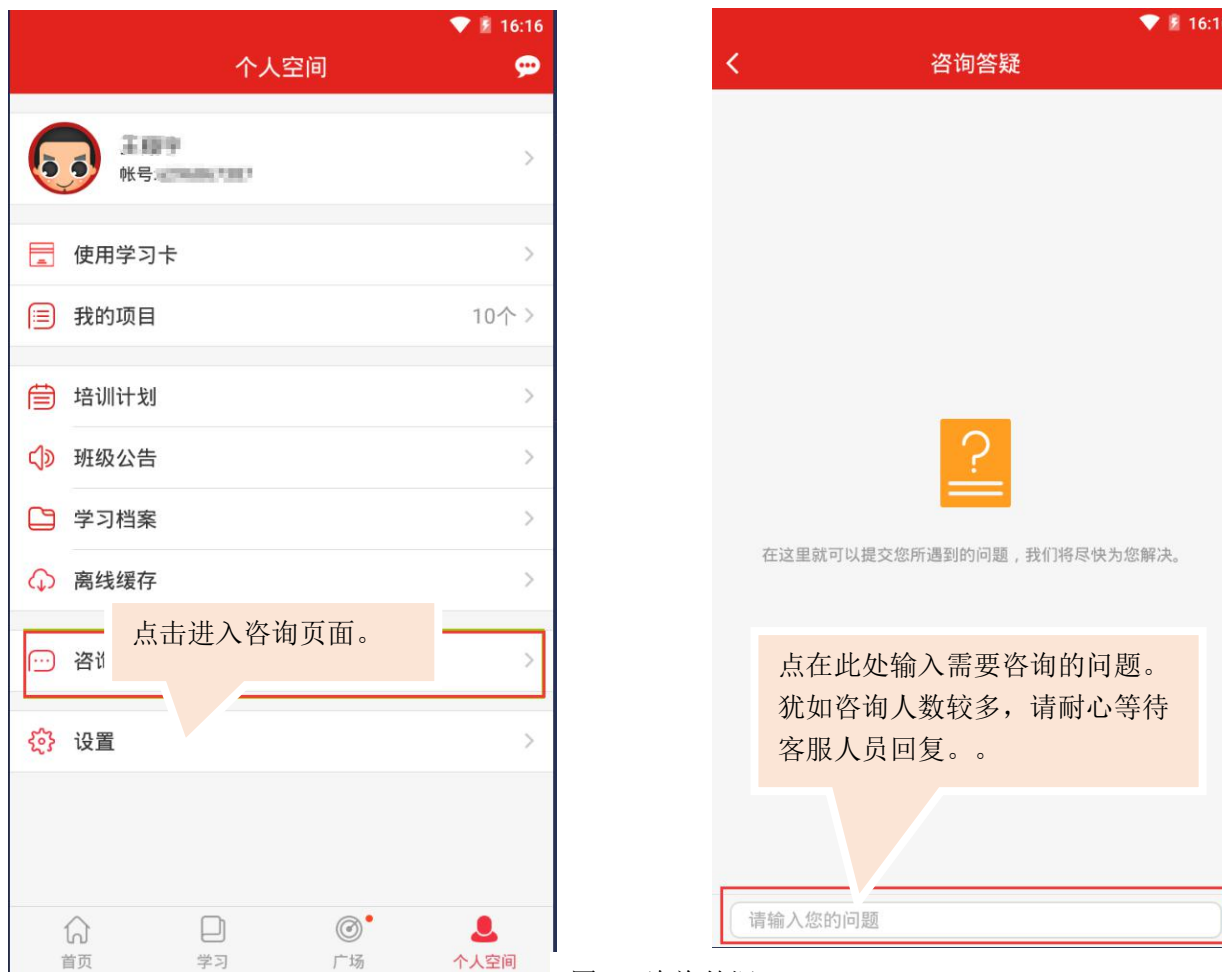


图 15 咨询答疑

十六、广场

广场也叫“研修说说”。是为参加大学生网络党校学习的学员提供的公开交流平台。学员可以在此浏览他人发布的学习心得，或发布自己的学习体会。发布内容限制在 200 字以内。此处内容不计入考核。



图 16 广场（研修说说）

十七、设置

点击“个人中心-设置”，可对 app 设置进行浏览和修改。



图 17 设置

抄送：中共南京中医药大学党校。

南京中医药大学翰林学院党委办公室

2020年4月20日印发
